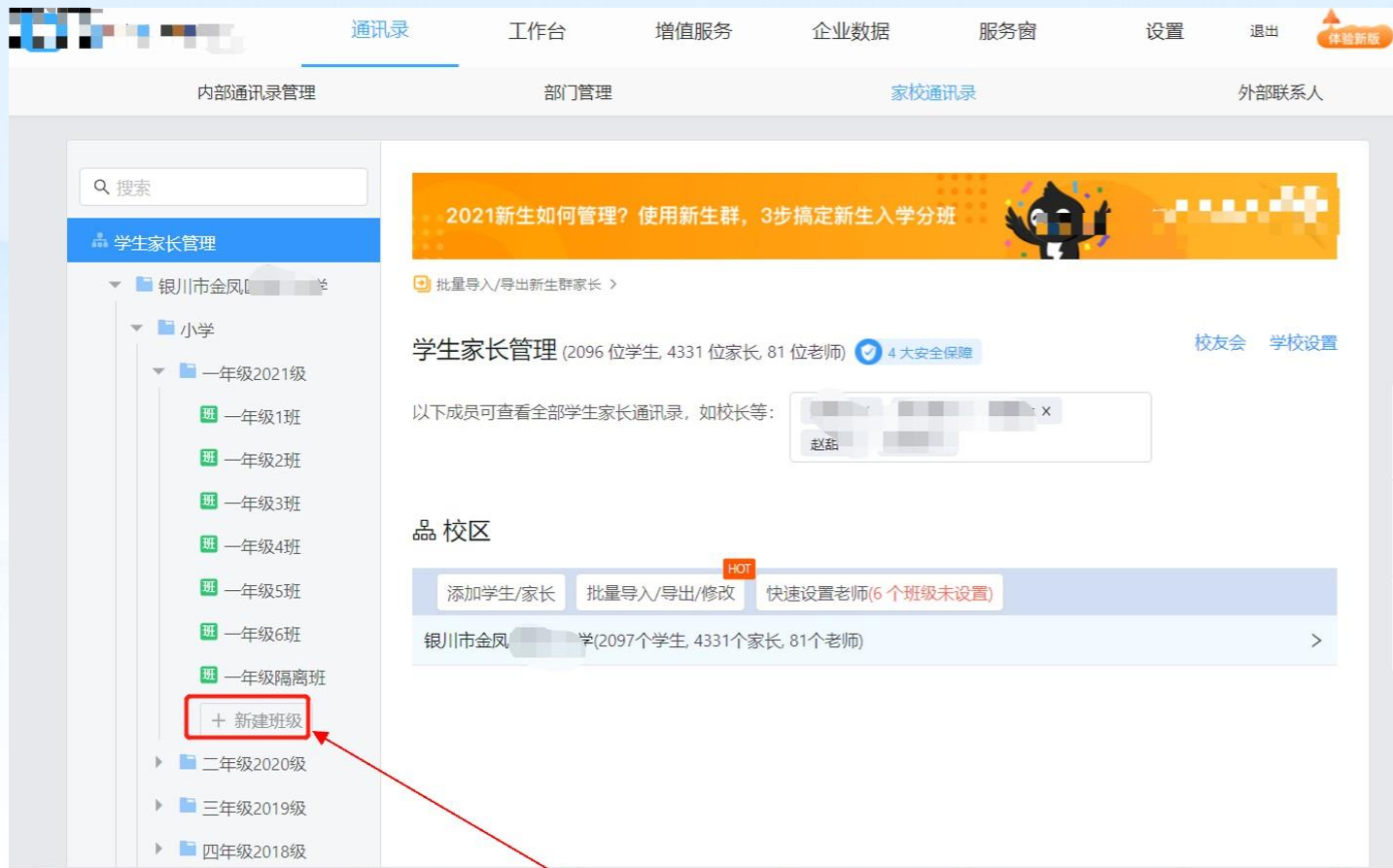


# ❖ 目录

- 1、学校管理如何创建所有班级
- 2、学校管理员如何配置班主任和任课老师

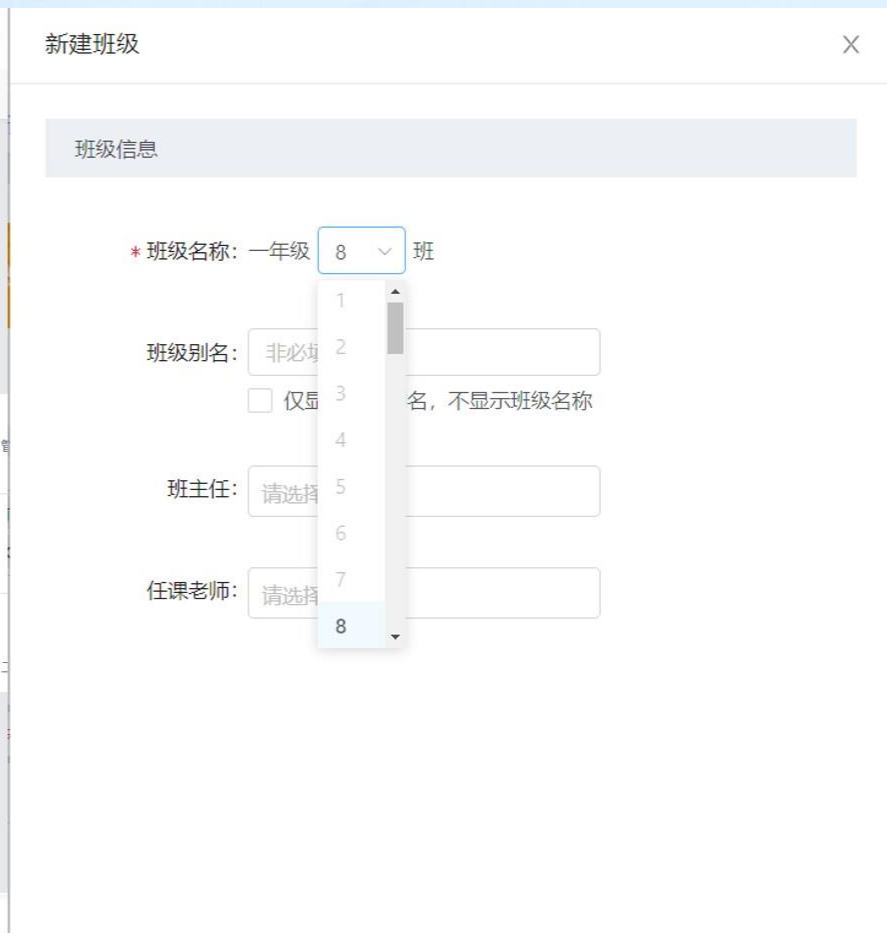


# 1、学校管理员如何创建所有班级



1、打开宁教云管理后台，  
进入家校通讯录页面

2、点击新建班级按钮



3、在弹出的窗口选择班级



# 1、学校管理员如何创建所有班级



**注意事项：幼儿园，小学，初中，高中阶段一定要按照系统推荐的标准通讯录添加不建议自定义通讯录方式添加，否则打包下载各班二维码和后期维护会有一些问题。所以我们添加班级的时候，一级目录必须是学校名称，二级目标必须是标准学段，这样架构下维护的班级才是规范。**



# 1、学校管理员如何创建所有班级



系统默认推荐的通讯录会根据学校申请的学段进行推荐，一级目录是学校名称，二级目录是学段名称（如幼儿园，小学，初中，高中），自定义的通讯录就是二级目录没有学段，如一些中职，高职是按照专业建立组织架构的目录，这种后期会遇到一些小的问题，建议大家遵循系统推荐的目录架构进行维护即可。



## 2、学校管理员如何设置家校通讯录

通讯录

工作台

增值服务

企业数据

服务窗

设置

退出

体验新版

内部通讯录管理

部门管理

家校通讯录

外部联系人

搜索

学生家长管理

银川市金凤区...小学

一年级2021级

一年级1班

一年级2班

一年级3班

一年级4班

一年级5班

一年级6班

一年级隔离班

新建班级

二年级2020级

三年级2019级

四年级2018级

五年级2017级

2021新生如何管理？使用新生群，3步搞定新生入学分班

批量导入/导出新生群家长

学生家长管理 (2096 位学生, 4331 位家长, 81 位老师) 4 大安全保障

校友会 学校设置

以下成员可查看全部学生家长通讯录，如校长等：

走

校区

添加学生/家长 批量导入/导出/修改 HOT 快速设置老师(6 个班级未设置)

银川市金凤区...小学(2097个学生, 4331个家长, 81个老师)

1、点击家校通讯录可以进行学生和家長维护，只需要添加好学段（小学，初中，高中），年级，班级组织架构即可。

2、学生不需要逐个添加，只需要维护好每个班级的班主任，班主任分享二维码给学生家长，家长扫码即可加入到学校组织架构下，进行学校的网课直播查看。

- 管理员手册
- 常见问题
- 各班二维码





## 2、学校管理员如何配置班主任和任课老师

通讯录 工作台 增值服务 企业数据 服务窗 设置 退出 体验新版

内部通讯录管理 部门管理 家校通讯录 外部联系人

搜索

学生家长管理

银川市金凤区 -> 小学

- 一年级2021级
- 二年级2020级
- 三年级2019级
- 四年级2018级
- 五年级2017级
- 六年级2016级

+ 新建年级

+ 新建学段

+ 新建校区

2021新生如何管理？使用新生群，3步搞定新生入学分班

批量导入/导出新生群家长 >

学生家长管理 (817 位学生, 1618 位家长, 44 位老师) 4 大安全保障 校友会 学校设置

以下成员可查看全部学生家长通讯录，如校长等： 请选择 (支持多选)

校区

添加学生/家长 批量导入/导出/修改 **HOT 快速设置老师(5 个班级未设置)**

银川市金凤区第二小学(817个学生, 1618个家长, 44个老师) >

管理员手册 常见问题 各班二维码

1、进入后台管理家校通讯录页面，点击红色框选快速设置老师



## 2、学校管理员如何设置家校通讯录

返回

保存

快速设置老师

说明: 班主任将管理 [家校群](#), 其他老师会自动入群 (老师需提前加入组织内部通讯录)

班级

班主任

老师

老师太多, 逐个设置太麻烦? 用 Excel 批量设置 >

通讯录同步演示学校-小学-一年级2021级-一年级1班	<div>田野 x</div>	<div>请选择 (支持多选)</div>
通讯录同步演示学校-小学-一年级2021级-一年级2班	<div>请选择 (单选)</div>	<div>请选择 (支持多选)</div>
通讯录同步演示学校-小学-一年级2021级-一年级3班	<div>请选择 (单选)</div>	<div>请选择 (支持多选)</div>
通讯录同步演示学校-小学-一年级2021级-一年级4班	<div>请选择 (单选)</div>	<div>请选择 (支持多选)</div>
通讯录同步演示学校-小学-一年级2021级-一年级5班	<div>请选择 (单选)</div>	<div>请选择 (支持多选)</div>
通讯录同步演示学校-小学-五年级2017级-五年级1班	<div>请选择 (单选)</div>	<div>请选择 (支持多选)</div>
通讯录同步演示学校-小学-五年级2017级-五年级2班	<div>请选择 (单选)</div>	<div>请选择 (支持多选)</div>

管理员手册

常见问题

各班二维码



## 2、学校管理员如何配置班主任和任课老师

内部通讯录管理

部门管理

家校通讯录

外部联系人

返回

保存

快速设置老师

说明：班主任将管理 家校群，其他老师会自动入群（老师需提前加入组织内部通讯录）

☒ 授权班主任管理本班级通讯录

班级	班主任	老师
老师太多，逐个设置太麻烦？用 Excel 批量设置 >		
银川市金凤区第 小学-四年级2018级-四年级1班	<div>✕</div>	<div>✕</div>
银川市金凤区第 小学-三年级2019级-三年级4班	<div>✕</div>	<div>✕</div>
银川市金凤区第 小学-小学-三年级2019级-三年级2班	<div>✕</div>	<div>李 陈 柳 齐 ✕</div>
银川市金凤区第 小学-小学-五年级2017级-五年级1班	<div>✕</div>	<div>✕ 柳琦 ✕</div>
银川市金凤区第 小学-小学-五年级2017级-五年级2班	<div>✕</div>	<div>✕ ✕ ✕ ✕ ✕</div>
银川市金凤区第 小学-小学-三年级2019级-三年级3班	<div>✕</div>	<div>陈梦怡 ✕ 陈 陈 陈 ✕</div>

管理员手册

常见问题

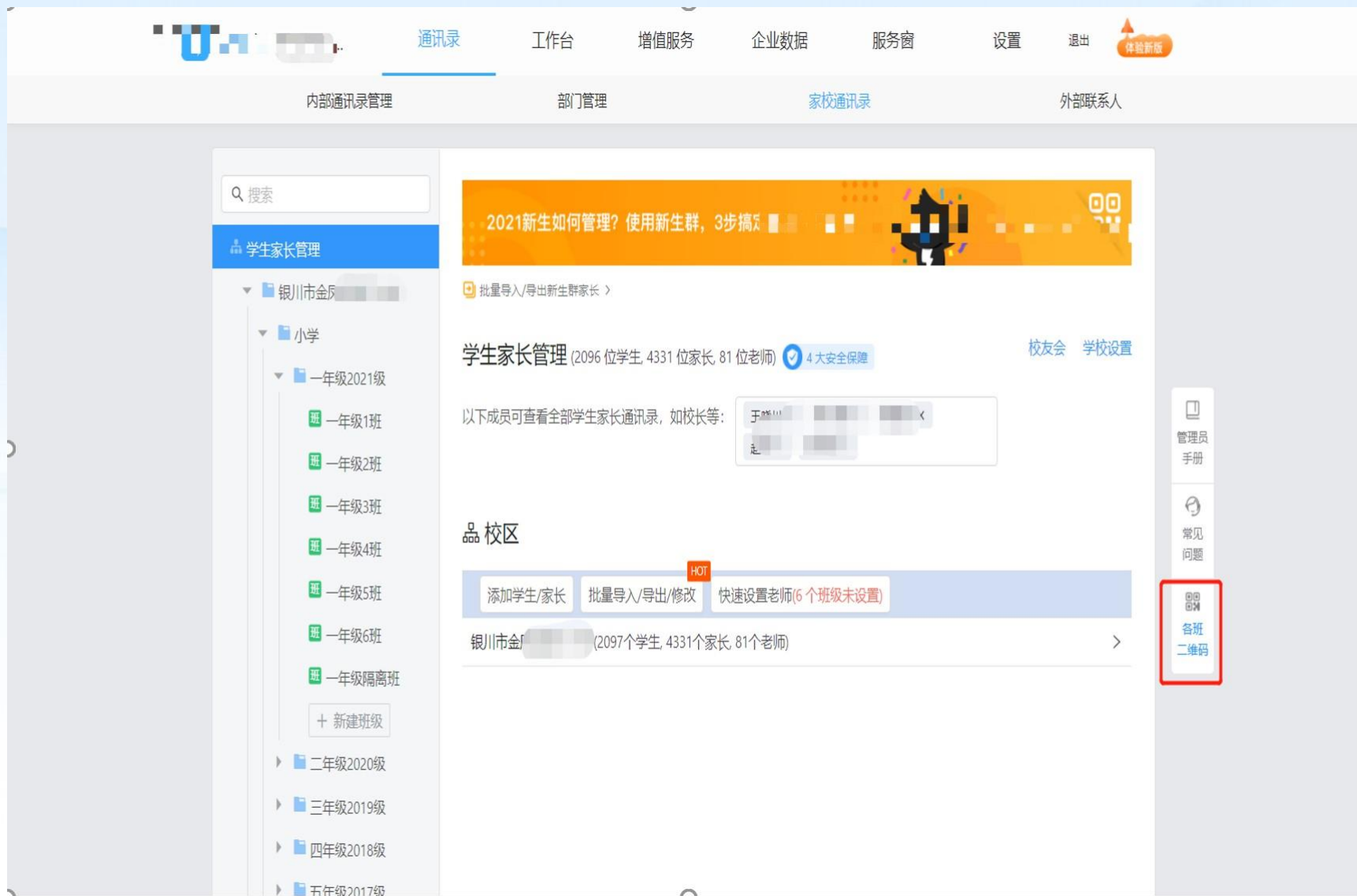
各班二维码

2、进入后，点击第一列班主任，点击第二列维护代课教师即可，必须要维护班主任老师，不然后期直播网课的时候代课老师看不到班级群，只有维护了班主任老师才可以让代课老师看到班级群，在线上上课的时候可以选择相应自己的代课班级





## 2、学校管理员如何设置家校通讯录



2、点击家校通讯录页面，点击最右侧的各班二维码打包下载，将二维码分享给班主任。

班主任把自己班级的二维码分享给家长，家长下载宁教云扫码后即可申请加入学校组织架构。



## 2、学校管理员如何设置家校通讯录

通讯录

工作台

增值服务

企业数据

服务窗

设置

退出

体验新版

内部通讯录管理

部门管理

家校通讯录

外部联系人

返回

全校各班二维码

攻略：如何妙用班级二维码？[点此查看](#)

⬇ 打包下载全校二维码

班级	班主任	下载尺寸为A4纸大小：210mm×297mm	
银川市金凤区第一小学-小学-六年级2016级-六年级2班		预览	下载二维码
银川市金凤区第一小学-小学-五年级2017级-五年级6班		预览	下载二维码
银川市金凤区第一小学-小学-六年级2016级-六年级4班		预览	下载二维码
银川市金凤区第一小学-小学-四年级2018级-四年级2班		预览	下载二维码
银川市金凤区第一小学-小学-三年级2019级-三年级5班		预览	下载二维码
银川市金凤区第一小学-小学-六年级2016级-六年级6班		预览	下载二维码
银川市金凤区第三小学-小学-五年级2017级-五年级4班		预览	下载二维码
银川市金凤区第三小学-小学-五年级2017级-五年级5班		预览	下载二维码
银川市金凤区第三小学-小学-二年级2020级-二年级2班		预览	下载二维码
银川市金凤区第一小学-小学-三年级2019级-实验班		预览	下载二维码
银川市金凤区第一小学-小学-四年级2018级-四年级3班		预览	下载二维码

管理手册

常见问题

各班二维码